

Антивирус Касперского

Модуль «Антивирус Касперского» расположен в Меню «Защита». Данный модуль предназначен для защиты от проникновения вредоносных программ в локальную сеть. Модуль «Антивирус Касперского» имеет четыре вкладки: «Антивирус Касперского», «Настройки», «События», «Журнал».

Антивирус Касперского

ИКС > Антивирус Касперского

Администратор


11

Антивирус Касперского

Настройки

События

Журнал

 **Антивирус Касперского** запущен

Блокирует вирусы, проверяет почту и HTTP-трафик на наличие вирусов



Версия: 8.5.1.83

Лицензия истекает: 23.11.2020

Версия базы данных: 02092019 0620

Выключить

Журнал

run service
10:51:22
run service
10:52:22
run service
10:53:30
run service
10:54:39
run service
10:55:47
run service
10:56:56

На первой вкладке модуля отображается состояние службы «Антивирус Касперского» с возможностью «Выключить» (или «Включить» если служба выключена). Служба «Антивирус Касперского» отвечает за работоспособность предустановленного Антивируса Касперского, который проверяет почтовые письма, если установлен [соответствующий флаг](#), а также трафик HTTP и HTTPS, [установленного флага](#) в настройках прокси-сервера. В виджете службы «Антивирус Касперского», также отображается: текущие версии базы и антивируса Касперского, дата истечения лицензии и последние события журнала за текущую дату.

Важно: по умолчанию служба находится в состоянии «не настроен». Чтобы активировать ее, отметьте в настройках прокси-сервера флажок «Использовать антивирус Касперского». Конечно, при этом у вас должен быть приобретен лицензионный ключ.

Настройки

ИКС > Антивирус Касперского > Настройки

Администратор 11

Антивирус Касперского Настройки События Журнал

Менеджер лицензий Установлено лицензий: 1

☒ Использовать в прокси ☐ Проверять почту

☒ Расширенное журналирование событий

Внимание! Расширенное журналирование значительно нагружает систему.

☒ Обновлять базы при выключенном антивирусе

Проверять наличие обновлений баз антивируса

Раз в неделю

День недели

☒ Пн ☐ Вт ☐ Ср ☐ Чт ☐ Пт ☐ Сб ☐ Вс

Время

03:00

Следующее обновление баз: 09.09.2019, 03:00:00

Сохранить Обновить

Данная вкладка предназначена для настройки работы антивируса Касперского.

Менеджер лицензий позволяет загружать и просматривать сведения о файле лицензии антивируса.

Флаги «**Использовать в прокси**» и «**Проверять почту**» соответствуют соответствующим флагам в настройках модулей «**Прокси**» и «**Почта**». Данные флаги включают антивирус Касперского для фильтрации трафика, проходящего через прокси-сервер и вложения в почтовых письмах. При включении данных флагов можно указать флаг «**Расширенное журналирование событий**», он позволяет увидеть в **Журнале** больше информации о работе модуля. (**Внимание!** Эта опция может значительно нагружать систему)

Флаг «**Обновлять базы при выключенном антивирусе**» позволяет запускать проверку обновления баз при выключенной службе «Антивирус Касперского». Если нагрузка на систему значительная, то антивирус может обновляться только во время отключения для понижения нагрузки.

Поле «**Проверять наличие обновлений баз антивируса**» позволяет задать частоту проверок обновлений баз антивируса. По умолчанию этот процесс будет запускаться каждый час, при условии установленного хотя бы одного флага на данной вкладке. При выборе периода «**Каждый день**» можно указать время начала проверки, а при выборе «**Раз в неделю**» можно указать день недели, в который необходимо производить проверку, и так же время начала

проверки.

События

Данная вкладка содержит список всех блокировок Антивируса Касперского. В каждой строке блокировки указано время и причина блокировки.

Журнал

На данной вкладке находится сводка всех системных сообщений от службы антивируса. Журнал разделен на страницы, кнопками «вперед» и «назад» вы можете переходить со страницы на страницу, либо ввести номер страницы в поле и переключиться сразу на нее. Записи в журнале выделяются цветом в зависимости от вида сообщения. Обычные сообщения системы отмечены белым цветом, сообщения о состоянии системы (включение/выключение) - зеленым, ошибки - красным. В правом верхнем углу модуля находится строка поиска. С ее помощью вы можете искать в журнале нужные вам записи. Журнал всегда отображает события за текущую дату. Чтобы посмотреть события в другой день, выберите нужную дату, используя календарь в левом верхнем углу модуля. При необходимости можно сохранить данные журнала в файл, нажав кнопку **«Экспорт»**, или удалить логи за определенный период времени с помощью кнопки **«Удалить логи»**

From:

<https://doc-old.a-real.ru/> - Документация

Permanent link:

<https://doc-old.a-real.ru/doku.php?id=ics70:kav&rev=1567672166>

Last update: **2020/01/27 16:28**

