

Антивирус Касперского

Модуль «Антивирус Касперского» расположен в Меню «Защита». Данный модуль предназначен для защиты от проникновения вредоносных программ в локальную сеть. Модуль «Антивирус Касперского» имеет четыре вкладки: «Антивирус Касперского», «Настройки», «События», «Журнал».

Антивирус Касперского

ИКС > Антивирус Касперского

Администратор


8

Антивирус Касперского

Настройки

События

Журнал

 **Антивирус Касперского** запущен

Блокирует вирусы, проверяет почту и HTTP-трафик на наличие вирусов



Версия: 8.5.1.83

Лицензия истекает: 23.11.2020

Версия базы данных: 05092019 0746

Выключить

Журнал

run service
09:08:19

started
09:08:20

KavService: start initialization
09:08:20

EbusClient: connected
09:08:20

reload
09:08:52

KavService: initialization success
09:12:48

На первой вкладке модуля отображается состояние службы «Антивирус Касперского» с возможностью «Выключить» (или «Включить» если служба выключена). Служба «Антивирус Касперского» отвечает за работоспособность предустановленного Антивируса Касперского, который проверяет почтовые письма, если установлен [соответствующий флаг](#), а также трафик HTTP и HTTPS, [установленного флага](#) в настройках прокси-сервера. В виджете службы «Антивирус Касперского», также отображается: текущие версии базы и антивируса Касперского, дата истечения лицензии и последние события журнала за текущую дату.

Важно: по умолчанию служба находится в состоянии «не настроен». Чтобы активировать ее, отметьте в настройках прокси-сервера флажок «Использовать антивирус Касперского». Конечно, при этом у вас должен быть приобретен лицензионный ключ.

Настройки

ИКС > Антивирус Касперского > Настройки

Администратор 11

Антивирус Касперского Настройки События Журнал

Менеджер лицензий Установлено лицензий: 1

☒ Использовать в прокси ☐ Проверять почту

☒ Расширенное журналирование событий

Внимание! Расширенное журналирование значительно нагружает систему.

☒ Обновлять базы при выключенном антивирусе

Проверять наличие обновлений баз антивируса

Раз в неделю

День недели

☒ Пн ☐ Вт ☐ Ср ☐ Чт ☐ Пт ☐ Сб ☐ Вс

Время

03:00

Следующее обновление баз: 09.09.2019, 03:00:00

Сохранить Обновить

Данная вкладка предназначена для настройки работы антивируса Касперского.

Менеджер лицензий позволяет загружать и просматривать сведения о файле лицензии антивируса.

Флаги **«Использовать в прокси»** и **«Проверять почту»** соответствуют соответствующим флагам в настройках модулей **«Прокси»** и **«Почта»**. Данные флаги включают антивирус Касперского для фильтрации трафика, проходящего через прокси-сервер и вложения в почтовых письмах. При включении данных флагов можно указать флаг **«Расширенное журналирование событий»**, он позволяет увидеть в **Журнале** больше информации о работе модуля. (**Внимание!** Эта опция может значительно нагружать систему)

Флаг **«Обновлять базы при выключенном антивирусе»** позволяет запускать проверку обновления баз при выключенной службе «Антивирус Касперского». Если нагрузка на систему значительная, то антивирус может обновляться только во время отключения для понижения нагрузки.

Поле **«Проверять наличие обновлений баз антивируса»** позволяет задать частоту проверок обновлений баз антивируса. По умолчанию этот процесс будет запускаться каждый час, при условии установленного хотя бы одного флага на данной вкладке. При выборе периода **«Каждый день»** можно указать время начала проверки, а при выборе **«Раз в неделю»** можно указать день недели, в который необходимо производить проверку, и так же время начала

проверки.

События

ИКС > Антивирус Касперского > События

Администратор

6

Антивирус Касперского

Настройки

События

Журнал

05.09.2019 - 05.09.2019

Сегодня

Неделя

Месяц

Другой период

Экспорт

Удалить логи

Поиск...

↓↑

Объект письма от sebastian.golda@footballacademy.pl для man@a-real.ru защищён паролем

04:24:49

«

<

Стр

1

из 1

>

»

Показаны записи 1 - 1 из 1

Данная вкладка содержит список всех блокировок Антивируса Касперского. В каждой строке блокировки указано время и причина блокировки.

Журнал

ИКС > Антивирус Касперского > Журнал

Администратор 8

Антивирус Касперского Настройки События Журнал

05.09.2019 - 05.09.2019 Сегодня Неделя Месяц Другой период

Экспорт Удалить логи Поиск...

run service
09:08:19
started
09:08:20
KavService: start initialization
09:08:20
EbusClient: connected
09:08:20
reload
09:08:52
KavService: initialization success
09:12:48
databases loaded succesfully
11:50:48
run service

Стр 1 из 1

Показаны записи 1 - 13 из 13

На данной вкладке находится сводка всех системных сообщений от службы антивируса. Журнал разделен на страницы, кнопками «вперед» и «назад» вы можете переходить со страницы на страницу, либо ввести номер страницы в поле и переключиться сразу на нее. Записи в журнале выделяются цветом в зависимости от вида сообщения. Обычные сообщения системы отмечены белым цветом, сообщения о состоянии системы (включение/выключение) - зеленым, ошибки - красным. В правом верхнем углу модуля находится строка поиска. С ее помощью вы можете искать в журнале нужные вам записи. Журнал всегда отображает события за текущую дату. Чтобы посмотреть события в другой день, выберите нужную дату, используя календарь в левом верхнем углу модуля. При необходимости можно сохранить данные журнала в файл, нажав кнопку «**Экспорт**», или удалить логи за определенный период времени с помощью кнопки «**Удалить логи**»

From:

<https://doc-old.a-real.ru/> - Документация

Permanent link:

<https://doc-old.a-real.ru/doku.php?id=ics70:kav&rev=1573397216>

Last update: 2020/01/27 16:28

