



Роли


Модуль «Роли» расположен в Меню «Пользователи и статистика». Данный модуль определяет привилегии Пользователей «ИКС» по управлению УТМ. По умолчанию доступны следующие роли Пользователей «ИКС»: «Администратор», «Пользователь», «Администратор группы».



Роль	Возможности
«Администратор»	Пользователь «ИКС» имеет полный доступ ко всем функциям веб-интерфейса УТМ-изделия
«Пользователь»	Пользователь «ИКС» имеет доступ только к своей персональной странице, к изменению собственного пароля, к просмотру статистики
«Администратор группы»	Пользователь «ИКС» имеет доступ к функциям создания, удаления, редактирования, назначения правил, квот и просмотра статистики Пользователей, объединённых в группу, при этом администратор также находится в данной группе.



Для того чтобы создать собственную роль в «ИКС», необходимо нажать «Добавить». Будет открыто новое окно, в котором будет предложено ввести: название добавляемой роли, описание, выбрать иконку и выбрать привилегии, которые получит Пользователь «ИКС» в этой роли.



После добавления новой роли, в модуле «Наборы правил», создается пустой набор правил, жестко закрепленный за созданной ролью, аналогично наборам правил для «Пользователей», «Администраторов» и «Администраторов группы». Редактировать или удалять роли возможно все, кроме ролей «Пользователь» и «Администратор».

From:

<https://doc-old.a-real.ru/> - **Документация**

Permanent link:

<https://doc-old.a-real.ru/doku.php?id=ics70:roles&rev=1567423412>

Last update:

2020/01/27 16:28

